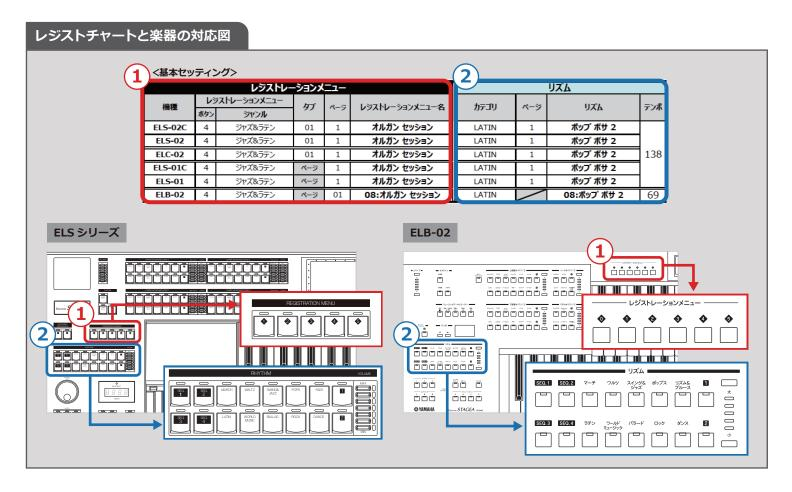
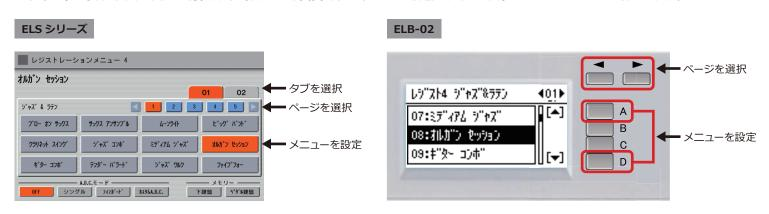
<基本セッティング> レジストレーションメニューとリズムを選びます



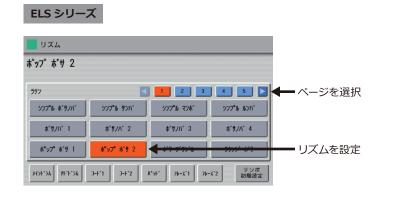
① レジストレーションメニューを選びましょう

チャートに表示されたボタンを押し、ディスプレイ画面でタブやページを選択してレジストレーションメニューを設定します

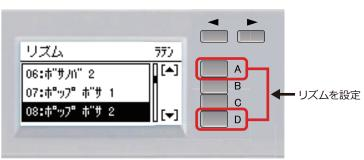


② リズムを選びましょう

チャートに表示されたカテゴリを押し、ディスプレイ画面でページを選択してリズムを設定します

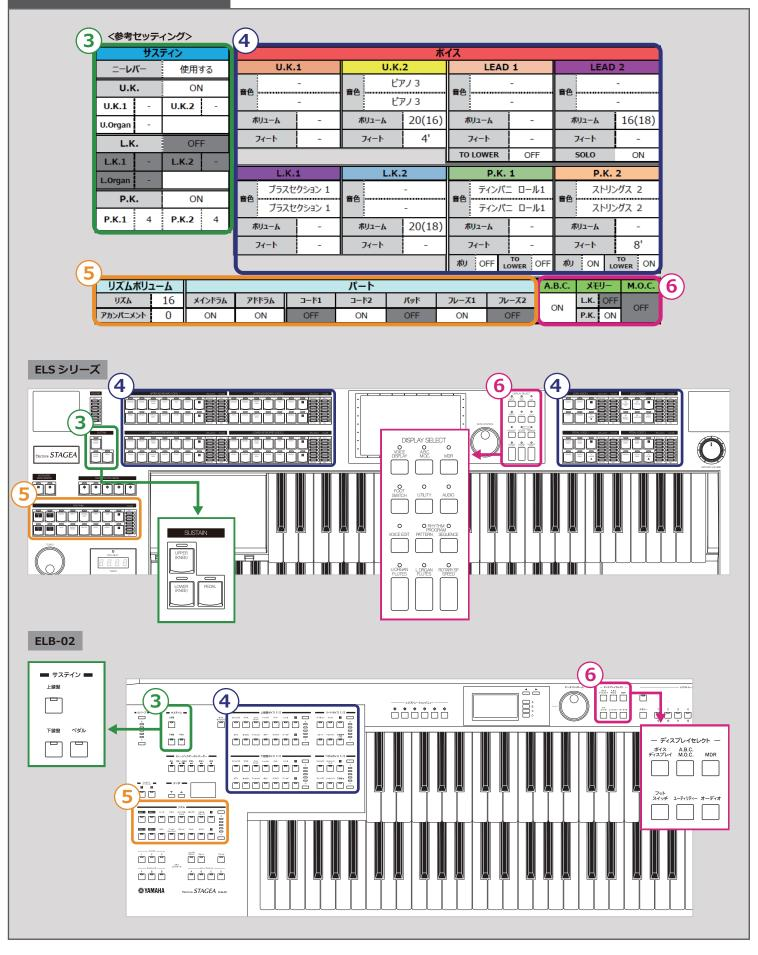


ELB-02



<参考セッティング> 音色などを選びます

レジストチャートと楽器の対応図



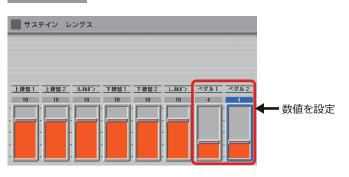
③ サスティンをセットしましょう

サスティン				
ニーレバー		使用する		
U.K.		ON		
U.K.1	-	U.K.2	-	
U.Organ	-			
L.K.		OFF		
Litte		OF	-	
L.K.1	-	L.K.2	-	
	-		-	
L.K.1	-		-	

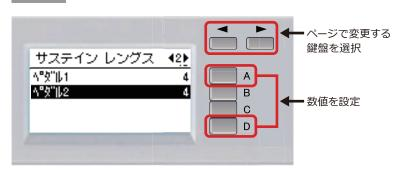
♪ニーレバーを「使用する」時はレバーを下げてください ♪チャートに表記がある場合は変更してください

「ON」と表示された鍵盤のサスティンボタンを押し、ディスプレイ画面でレングスを変更します

ELS シリーズ



ELB-02



④ 音色をセットしましょう

				イス			
U.K.	1	U.K.	2	LEAD	1	LEAD	2
音色	-	音色	7ノ3 7ノ3	音色	-	音色 ,	-
ボリューム	-	ボリューム	20(16)	ポリューム	-	ボリューム	16(18)
フィート	-	フィート	4'	フィート	-	フィート	-
-				TO LOWER	OFF	SOLO	ON
L.K.	1	L.K.	2	P.K.	1	P.K.	2
	クション 1	音色	-		ニロール1	ストリン	ングス 2
	クション 1	BE:	-		_ ロール1		ングス 2
ボリューム	-	ボリューム	20(18)	ボリューム	-	ボリューム	-
フィート	-	フィート	-	フィート	-	フィート	8'
		•		ポリ OFF L	TO OWER OFF	ポリ ON L	TO ON

♪「音色」は・・・

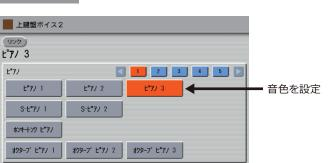
- ・上段が ELS-02 シリーズ /ELC-02/ELB-02、 下段が ELS-01 シリーズです
- ・ボイス名が表示されている場合は変更してください
- ・「 」はそのままで変更しません

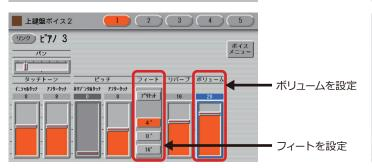
♪「ボリューム」、「フィート」は・・・

- ・数値が表示されている場合は変更してください
- ・() の数値は ELS-01 シリーズです
- ♪「TO LOWER」「SOLO」「ポリ」に表示がある場合は 変更してください

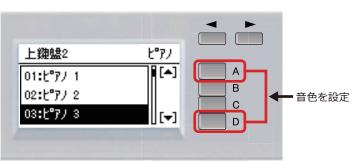
音色カテゴリボタンを押し、チャートに表示された音色を選びます ディスプレイ画面でボリュームやフィートを設定します

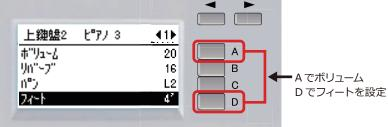
ELS シリーズ





ELB-02





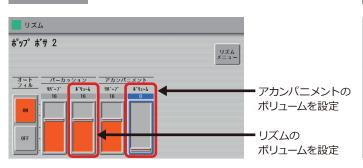
5 リズムのボリュームやアカンパニメントをセットしましょう

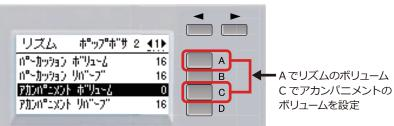
リズムボリニ	1-K	パート							
リズム	16	メインドラム	アドドラム	J− *1	コード2	パッド	フレーズ1	フレーズ2	
アカンパニメント	0	ON	ON	OFF	ON	OFF	ON	OFF	

♪ボリュームは表示された数値に変更してください ♪パートの「ON」「OFF」を設定してください ♪() の数値は ELS-01 シリーズです

選択したリズムカテゴリボタンを押し、 ディスプレイ画面でリズムやアカンパニメントのボリュームを設定します

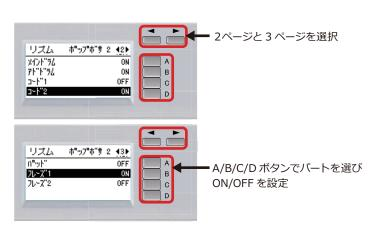
ELS シリーズ





アカンパニメントのパートも設定します





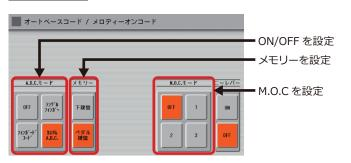
⑥ A.B.C(オートベースコード) や M.O.C(メロディオンコード) をセットしましょう

A.B.C.	メモリー		M.O.C.
ON	L.K.	OFF	OEE
	P.K.	ON	OFF

各機能を「ON」「OFF」で設定をしてください


ディスプレイセレクトの A.B.C/M.O.C ボタンを押し、チャートに表示されたボタンを選択します

ELS シリーズ



ELB-02

ELB-02



<ボイスコンディション> ボイスディスプレイ画面で音色を組み合わせましょう



♪「ディスプレイセレクト」のボイスディスプレイボタンでセットしましょう ♪ページ/段数/小節数で音色を変更しましょう ♪白は「ON」、グレーは「OFF」です ♪レジストレーションメモリーボタンに記録させると便利です

リズム/Main B